

Criar exceção (Cliente) / Create exception (Client)

Cria uma mensagem de [exceção](#). Para executar, utilize em conjunto com o bloco [Lança exceção](#).

Nesta página

- [Compatibilidade](#)
- [Retorno](#)
- [Parâmetros](#)
 - [Mensagem](#)
- [Exemplo](#)

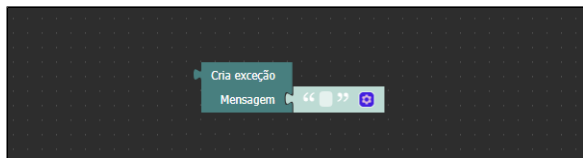


Figura 1 - Bloco Criar exceção

Compatibilidade

- **Bloco cliente:** `cronapi.util.createException()`

Retorno

Retorna uma string contendo a mensagem da exceção.

Parâmetros

Mensagem

Mensagem a ser exibida quando a aplicação lançar a exceção.

- **Posição:** 1
- **Inglês:** Message
- **Tipo:** Texto / String
- **Exemplo:** "Não é possível realizar divisão por 0"

Exemplo

A função abaixo criará um laço a partir do bloco [Contar com i de 1 até 10](#), em cada repetição, imprimirá o valor da variável de repetição até chegar no valor 6. A mensagem de exceção é criada com o bloco **Criar exceção** e, em seguida, a exceção será aplicada a partir do bloco [Lança exceção](#), junto com a mensagem informada.

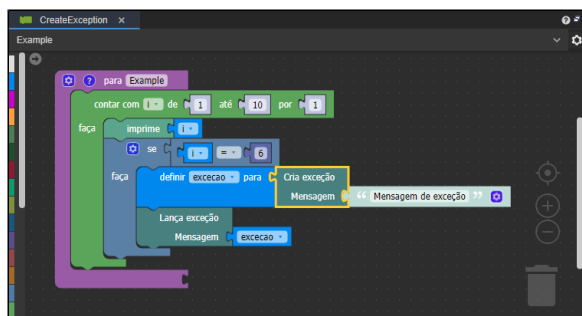


Figura 2 - Função Criar exceção

O resultado pode ser conferido na figura abaixo.

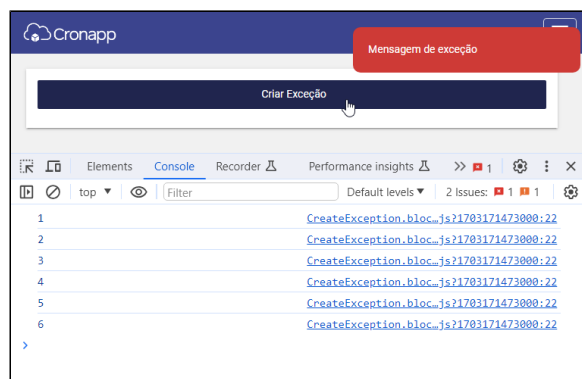


Figura 2.1 - Mensagem da exceção criada