

cronapi.xml.addXMLElement

Adiciona elemento XML

Adiciona um elemento filho a um elemento em um objeto XML.



Parâmetros

| Nome | Tipo | Doc |
|-------------|--------|--|
| Parâmetro 1 | Objeto | Objeto contendo o elemento pai |
| Parâmetro 2 | Objeto | Objeto contendo o elemento a ser inserido como filho |

Retorno

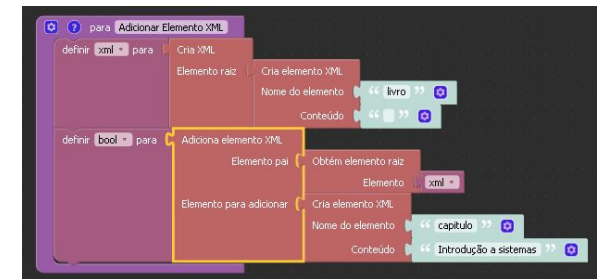
Retorna um valor booleano verdadeiro(**True**) caso o elemento seja adicionado com sucesso, caso contrário retorna falso(**false**).

Compatibilidade

-  Servidor
-  Cliente

Exemplo 1

A função abaixo em destaque adiciona ao objeto XML com um único elemento raiz e pai (livro) o elemento filho (capítulo) e seu conteúdo "Introdução a sistemas".



Sobre XML

XML, do inglês **eXtensible Markup Language**, é uma linguagem de marcação recomendada pelo consórcio internacional responsável por desenvolver padrões para Web, para criação de documentos com dados organizados de forma hierárquica, tais como textos ou banco de dados. A linguagem XML é classificada como extensível porque permite definir os elementos de marcação, ou seja, não está limitada a um certo número de elementos, possibilitando a criação de novos quando necessário.

Uma linguagem de marcação é um agregado de códigos que podem ser aplicados a dados ou textos para serem lidos por computadores ou pessoas. Por exemplo, o HTML é uma linguagem de marcação para organizar e formatar um website, já o XML tem o mesmo conceito, mas para padronizar uma sequência de dados com o objetivo de organizar, separar o conteúdo e integrá-lo com outras linguagens.

Exemplo

```
<aviso>
  <para>Usuários CronApp</para>
  <de>Equipe CronApp</de>
  <cabecalho>Lembrem-se</cabecalho>
  <corpo>CronApp-IDE na nuvem, simples de
  usar e com custo de assinatura acessível</corpo>
</aviso>
```

Algumas características principais de um documento XML:

- Cada elemento inicial tem um elemento final, ou seja, as elementos são usados sempre em pares. Não é possível utilizar: **<para>** Usuários CronApp;
- Todo documento XML possui um elemento pai. Os demais elementos devem estar aninhados dentro de um elemento pai, como por exemplo: **<aviso>...</aviso>**;
- Os elementos usados em XML são *case sensitive*, isto é, deve-se escrever um elemento de fechamento da mesma maneira que um elemento de início. Assim **<para>** e **</Para>** irá ocasionar um erro no documento XML.

Mais sobre



Relacionamentos XML

Os elementos num arquivo XML são relacionados como pais e filhos.

Exemplo

```
<livro>
  <titulo>Meu Primeiro sistema</titulo>
  <capitulo>Introdução à sistemas</capitulo>
</livro>
```

No exemplo acima, livro é o elemento **raiz**. Ao passo que título e capítulo são **elementos filhos** de livro. Livro é o **elemento pai** de título e capítulo. Título e capítulo são **parentes** ou **elementos irmãos** porque eles têm o mesmo pai.

