

# cronapi.xml.Operations.newXMLEmpty


## Cria XML

Cria um objeto do tipo XML.

## Retorno

Retorna um objeto vazio do tipo XML.

Obs.:

 O objeto retornado contém apenas um elemento que sinaliza a versão do documento XML e o tipo de codificação empregado nos caracteres presentes no documento.

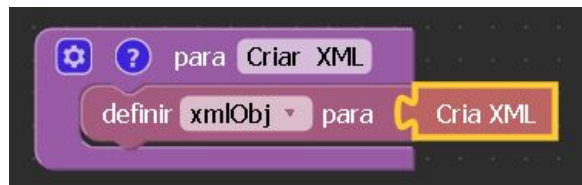
## Compatibilidade

 Servidor

 Cliente

## Exemplo 1

A função abaixo atribui a variável **xmlObj** um objeto vazio do tipo XML.



## Sobre XML

**XML**, do inglês **eXtensible Markup Language**, é uma linguagem de marcação recomendada pelo consórcio internacional responsável por desenvolver padrões para Web, para criação de documentos com dados organizados de forma hierárquica, tais como textos ou banco de dados. A linguagem XML é classificada como extensível porque permite definir os elementos de marcação, ou seja, não está limitada a um certo número de elementos, possibilitando a criação de novos quando necessário.

Uma linguagem de marcação é um agregado de códigos que podem ser aplicados a dados ou textos para serem lidos por computadores ou pessoas. Por exemplo, o HTML é uma linguagem de marcação para organizar e formatar um website, já o XML tem o mesmo conceito, mas para padronizar uma sequência de dados com o objetivo de organizar, separar o conteúdo e integrá-lo com outras linguagens.

### Exemplo

```
<aviso>
  <para>Usuários CronApp</para>
  <de>Equipe CronApp</de>
  <cabecalho>Lembrem-se</cabecalho>
  <corpo>CronApp-IDE na nuvem, simples de
  usar e com custo de assinatura acessível</corpo>
</aviso>
```

Algumas características principais de um documento XML:

- Cada elemento inicial tem um elemento final, ou seja, as elementos são usados sempre em pares. Não é possível utilizar: **<para>** Usuários CronApp;
- Todo documento XML possui um elemento pai. Os demais elementos devem estar aninhados dentro de um elemento pai, como por exemplo: **<aviso>...</aviso>**;
- Os elementos usados em XML são *case sensitive*, isto é, deve-se escrever um elemento de fechamento da mesma maneira que um elemento de início. Assim **<para>** e **</Para>** irá ocasionar um erro no documento XML.

Mais sobre



XML

## Cria XML Elemento raiz

Cria um objeto do tipo XML com o elemento raiz.

## Parâmetros

Nome	Tipo	Doc
Parâmetro 1	Objeto	Objeto contendo o elemento raiz a ser adicionado ao XML

## Retorno

Retorna um objeto do tipo XML com o elemento raiz definido.

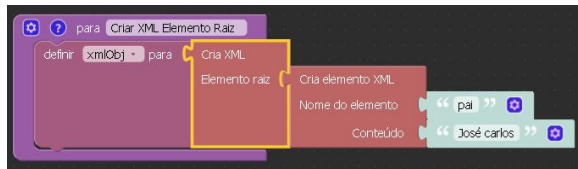
## Compatibilidade

 Servidor

 Cliente

## Exemplo 2

A função abaixo atribui a variável **xmlObj** um objeto do tipo XML contendo o elemento raiz **<pai>** e seu conteúdo "José carlos".



### Saída

```
<?xml version="1.0" encoding="UTF-8"?>
<Pai>José Carlos</pai>
```