

Abrir url / Open url

Abre uma [URL](#) na aba atual ou em uma nova janela. Nas aplicações mobile, uma URL externa sempre será aberta no navegador padrão do dispositivo. Este bloco utiliza o método `open` do *JavaScript*, consulte a [documentação](#) para mais informações.

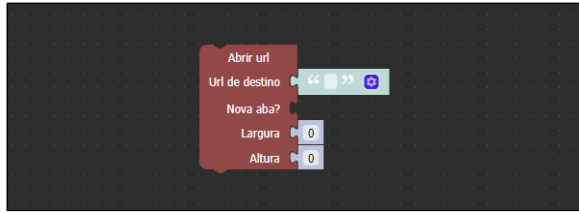


Figura 1 - Bloco Abrir url

Para [visualizar](#) outras formas de abrir links disponíveis no Cronapp, acesse [Formulário](#).

Compatibilidade

- **Bloco cliente:** `cronapi.screen.openUrl()`
- **Bloco servidor:** `cronapi.screen.openUrl()` - executado a partir da chamada do bloco cliente.

Retorno

Bloco não possui retorno.

Parâmetros

Url de destino

URL da página a ser acessada.

- **Posição:** 1
- **Inglês:** Destination url
- **Tipo:** Objeto / Object
- **Exemplo:** `"https://www.cronapp.io/"`

Nova aba?

Valor booleano que define se a URL informada será aberta em uma nova janela com largura e altura personalizadas. Neste parâmetro, deve ser utilizado o bloco [valor booleano](#) com valor "verdadeiro", para abrir em uma nova janela, ou "falso", para abrir na aba atual.

- **Posição:** 2
- **Inglês:** New tab?
- **Tipo:** Lógico / Boolean
- **Exemplo:** uso do bloco [valor booleano](#)

Largura

Largura da nova janela. Esse valor será aplicado apenas se o parâmetro [Nova aba?](#) for definido como "verdadeiro".

- **Posição:** 3
- **Inglês:** Width
- **Tipo:** Inteiro / Integer
- **Exemplo:** `"850"`

Altura

Nesta página

- [Compatibilidade](#)
- [Retorno](#)
- [Parâmetros](#)
 - [Url de destino](#)
 - [Nova aba?](#)
 - [Largura](#)
 - [Altura](#)
- [Exemplo](#)

Altura da nova janela. Esse valor será aplicado apenas se o parâmetro **Nova aba?** for definido como "verdadeiro".

- **Posição:** 4
- **Inglês:** Height
- **Tipo:** Inteiro / Integer
- **Exemplo:** "900"

Exemplo

A função a seguir apresenta um exemplo de uso do bloco **Abrir url**. No parâmetro **Nova aba?**, inserimos o bloco **valor booleano** com o valor "verdadeiro", indicando que a URL informada será aberta em uma nova janela. Por fim, nos parâmetros **Largura** e **Altura** definimos os valores das dimensões da nova janela.

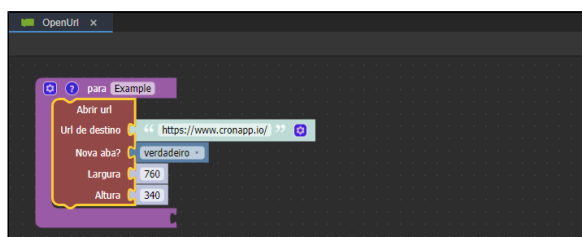


Figura 2 - Exemplo de uso do bloco Abrir url

A imagem abaixo, apresenta o resultado de execução da função da Figura 2, a qual foi associada ao evento "Ao clicar" do botão "Abrir URL de destino". Ao clicar no botão, a URL informada no bloco será aberta em uma nova janela.




Figura 2.1 - Resultado da execução da função da Figura 2