

Acordeão

Função

O Acordeão é uma estrutura formada por seções que podem expandir ou recolher ao clicar em seu título, exibindo uma seção por vez. Poupando espaço da interface e apresentando o conteúdo de forma elegante e leve.

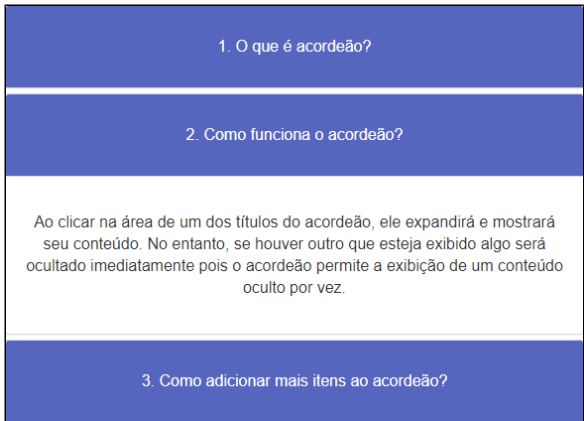


Figura 1 - Exemplo do componente rodando no browser

Principais propriedades

Na tabela abaixo estão descritas as principais propriedades para o funcionamento básico do componente.

Nome	Propriedade	Função
Seta	heading-arrow	Exibe um ícone de seta do lado direito de cada item do acordeão.
Identificador	id	Gera um ID automaticamente para o componente, mas que pode ser alterado.
Estilo	style	Altera o estilo geral do componente.
Exibir	ng-show	Propriedade Angular usada para mostrar ou oculta o componente.
Repetir	crn-repeat	Propriedade que seleciona uma fonte de dados contida na tela e repete o componente baseado no número de itens dessa fonte de dados.
Segurança	cronapp-security	Abre a janela de seleção dos grupos com permissões para visualização ou edição.
Skin	crn-skin	Permite selecionar um skin que afetará apenas o componente selecionado.
Classes CSS	class	Adiciona classes CSS que já foram criadas.
Itens	-	Permite adicionar ou excluir sessões do Acordeão ou selecionar uma das seções e acessar suas propriedades.

Aba de Estilos

Na tabela abaixo estão descritos os tipos de estilos disponíveis para o componente Acordeão.

Nome em português	Nome em inglês	Descrição
Cabeçalho do acordeão	Accordion Heading	Estiliza o cabeçalho do componente.
Corpo do acordeão	Accordion Body	Estiliza o corpo do componente.

Nome em inglês

Accordion

Nessa página

Compatibilidade

- Formulário web

Equivalente mobile

Não possui.

Botão do Componente




Imagem no Editor Visual



Configurações

Seleção, adição e remoção de itens

Ao selecionar o componente Acordeão no editor visual será exibido a propriedade **Itens** (Figura 2), cada item representa uma seção do componente. Selecione um dos itens para expandir a seção, exibindo seu conteúdo, é possível selecionar também apenas clicando na área do item que deseja editar.

Para adicionar um novo item, basta clicar no botão + (Adicionar) e para excluí-lo clique no ícone da lixeira (1 da Figura 2). O Acordeão também permite que você adicione outros componentes web, no exemplo da Figura 2 adicionamos o componente Entrada de texto no conteúdo da seção 2.

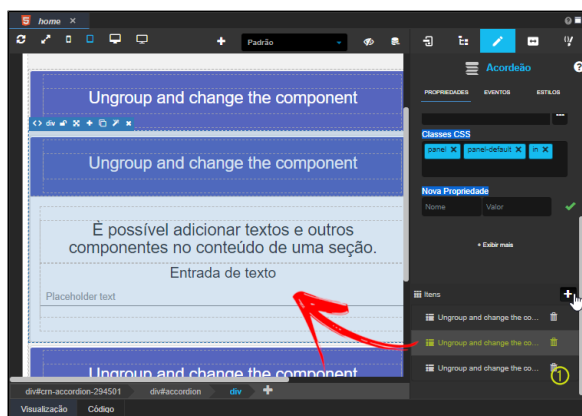


Figura 2 - Adicionando um novo item ao acordeão

Edição do título e do conteúdo

Para editar tanto o título quanto o conteúdo do componente, basta clicar diretamente onde deseja alterar ou fazer a seleção do item (1 da Figura 2.1) na propriedade **itens**, depois desbloqueie o componente clicando no botão bola **cadeado** (2) e por fim, selecione o **cabeçalho** (3) da seção para editá-lo usando a propriedade **Conteúdo** que será exibida.

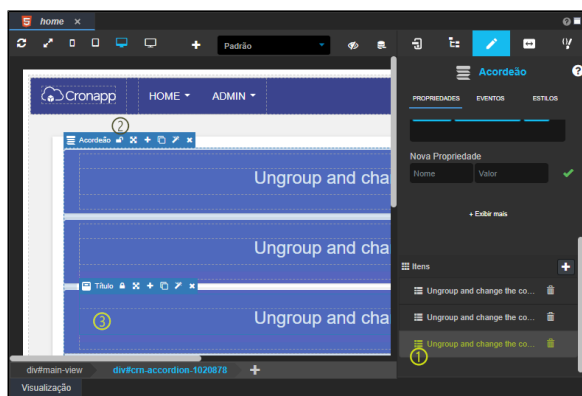


Figura 2.1 - Seleção do título da seção para edição

A alteração do conteúdo da seção ocorre da mesma forma, porém selecione o subtítulo no lugar do cabeçalho.

Adição de novos componentes

É possível adicionar outros componentes nas seções do acordeão, afinal se tratam do elemento HTML **div**. Assim, desbloqueie a **div** desse item, selecione o componente desejado e arraste-o até que a área fique selecionada, com as bordas tracejadas e a cor mais escura (Figura 2.2).

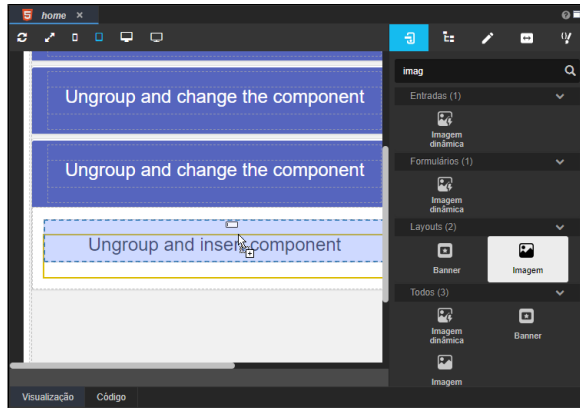


Figura 2.2 - Adicionar outro componente no conteúdo da seção

Interação a partir de eventos

É possível realizar uma interação do acordeão através de um evento que chama o bloco cliente **Alterar estado do acordeão**, [clique aqui](#) e confira a documentação do bloco.

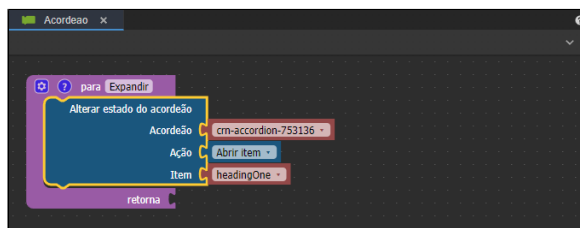


Figura 3 - Bloco Alterar estado do acordeão