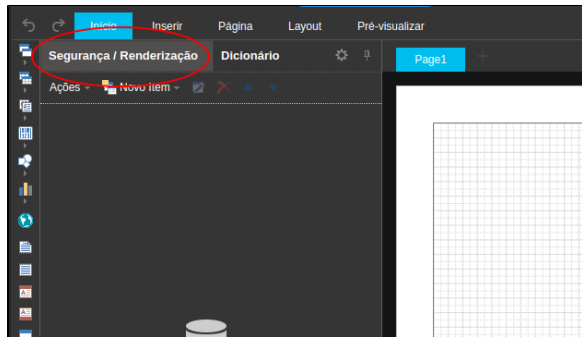


# Tipos de Renderização e Segurança para o Relatório

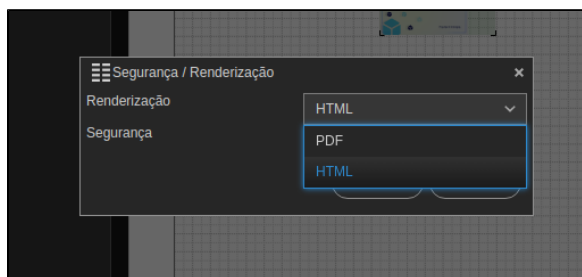
Agora é possível selecionar como deseja renderizar os relatórios (PDF ou HTML) e para quem exibir em seu projeto.

Para selecionar o tipo de renderização que o relatório deverá utilizar ao exibir o documento na aplicação, é necessário clicar em **Segurança / Renderização**.



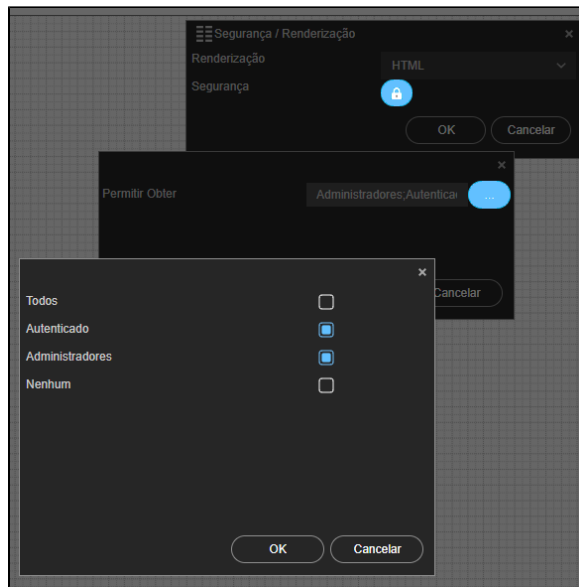
Local onde selecionamos as opções de Segurança e Renderização

Após abrir a janela, selecione o tipo de renderização desejado.



Seleção do tipo de renderização

Para selecionar as permissões que possam exibir o relatório, clique na imagem do cadeado ao lado do item Segurança e siga os passos abaixo.



**Seleção de segurança**