

cronapi.calendar.getCalendarMax

Obter data máxima

Obtém a data máxima configurada para o componente Calendário.

Mais sobre
 [Calendário](#)

Parâmetros

Nome	Tipo	Doc
Parâmetro 1	String	Define o identificador do componente calendário

Retorno

Retorna a data máxima configurada.

Compatibilidade

 Cliente

Exemplo

O bloco **Obter Data máxima** (figura 1) recebe no parâmetro **Id** o identificador do componente [Calendário](#). Após isso, o bloco [Alterar Valor do Campo](#) é usado para alterar o componente [Data](#) (figura 2) a partir de um evento do [botão](#).

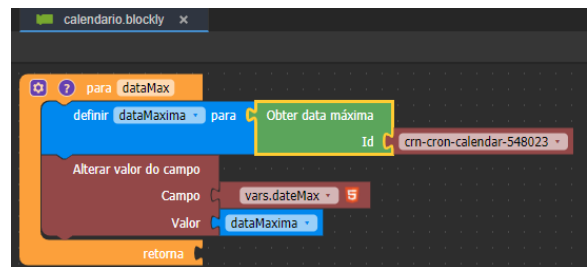



Figura 1 - Bloco Obter data máxima



◀

SETEMBRO 2020

▶

D	S	T	Q	Q	S	S
30	31	1	2	3	4	5
6	7	8	9	10	11	12
13	14	15	16	17	18	19
20	21	22	23	24	25	26
27	28	29	30	1	2	3
4	5	6	7	8	9	10

QUARTA-FEIRA, 23 DE SETEMBRO DE 2020

Data máxima

31/12/2099


 Obter Data Máxima

Figura 2 - O campo Data sendo alimentado com a função da figura 1